

DALI初心者講習 1

「学習キットを動かしてみよう！」



スマートライト株式会社 中畑隆拓

<https://smartlight.jp>

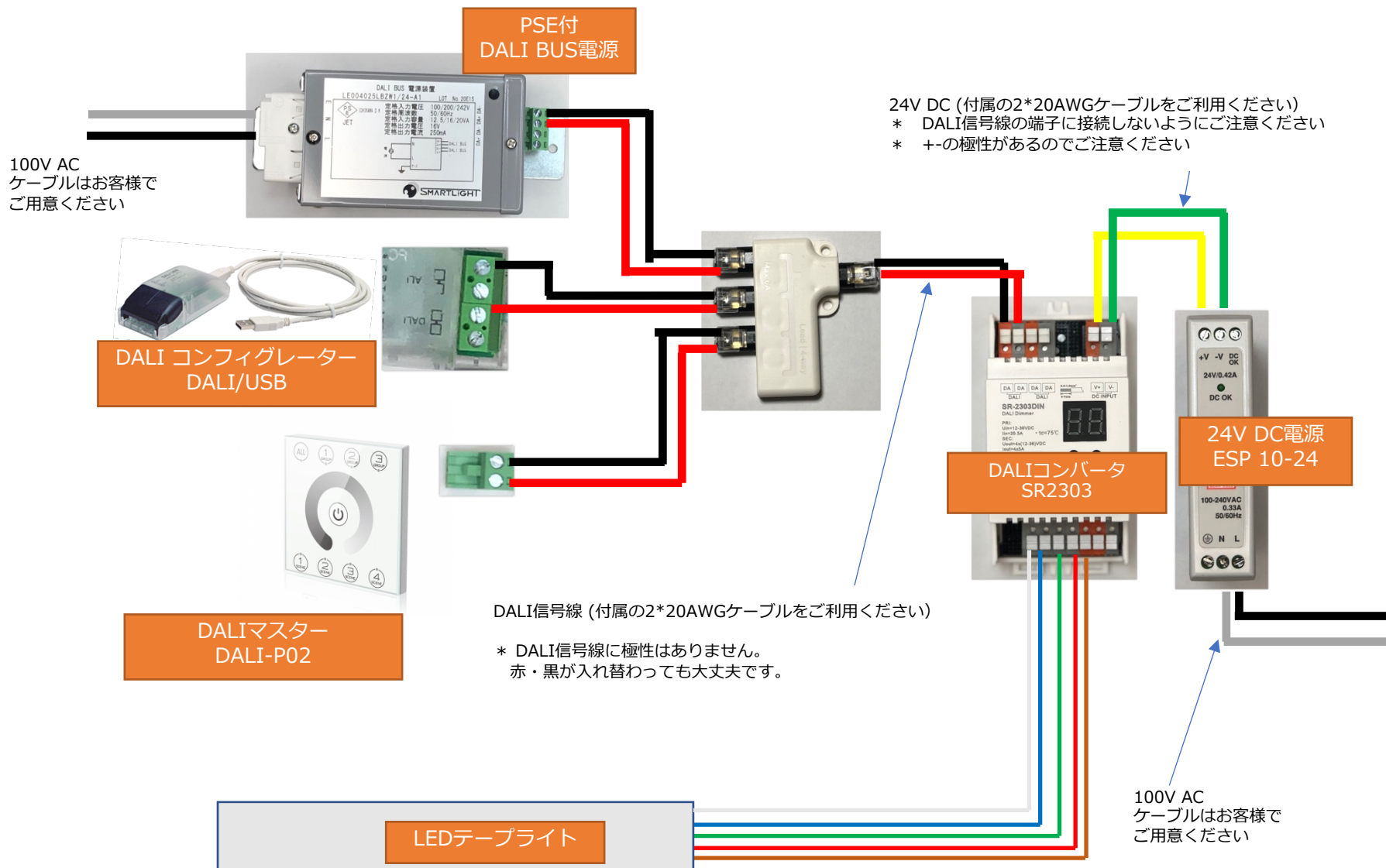
ver. 1.0.0 2020年10月25日

DALI学習講座

- **学習キットを動かしてみよう！**
- 動かない場合のチェック方法
- アドレス設定
- グループの設定
- シーンの登録
- DALI基本設定

全体接続方法


100Vを間違えたところにつなぐと、機器が破損します。心配な方は私が確認しますので、電源接続する前に接続した写真をスマートライトに送ってください。



1. タッチパネル(DALI-P02)のスイッチを入れる

最初にタッチパネルのスイッチをいれてください

(1) スwitchのOn/Off

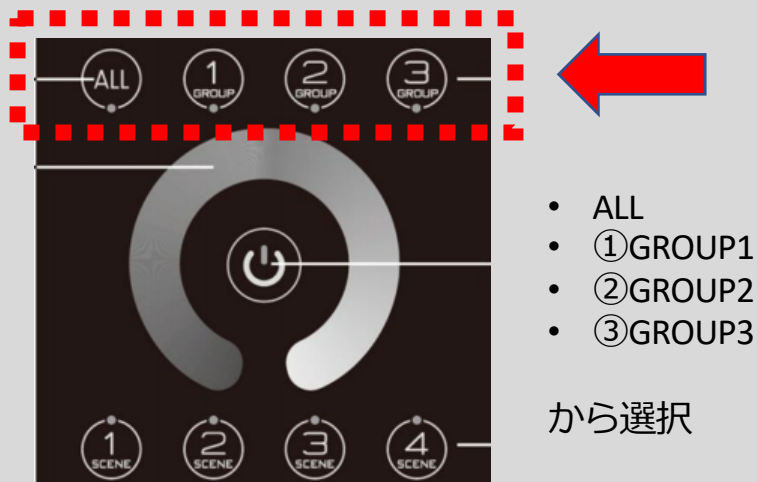


このボタンを長押しすると、
ピッという音になり、スイッチ
のOn/Offができます。

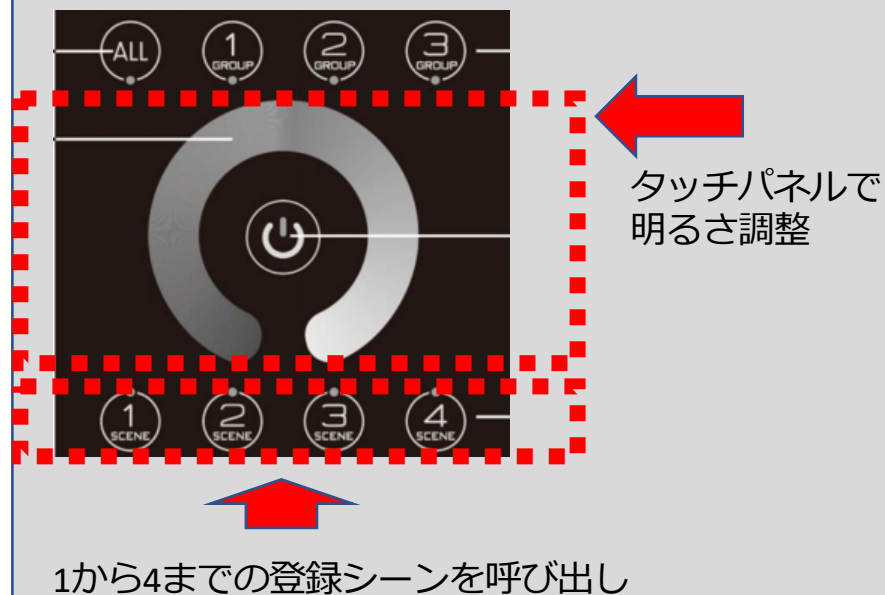
2. DALI-P02操作について

DALIでは(1)器具を選ぶ、(2)明るさを選ぶ、という2段階の操作が必要です。
ただし、グループやシーンの設定がまだなので、まずはALLを使います。

(1) 操作する照明を選ぶ



(2) 明るさを選ぶ

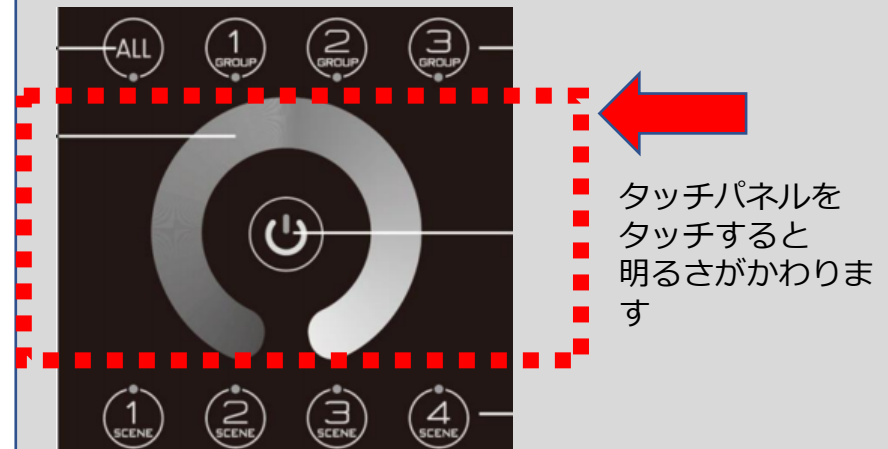


3. ALLを選択してタッチパネルで明るさを変更

(1) 操作する照明を選ぶ



(2) 明るさを選ぶ



テーパーライトが白色で明るさが変わればOKです。

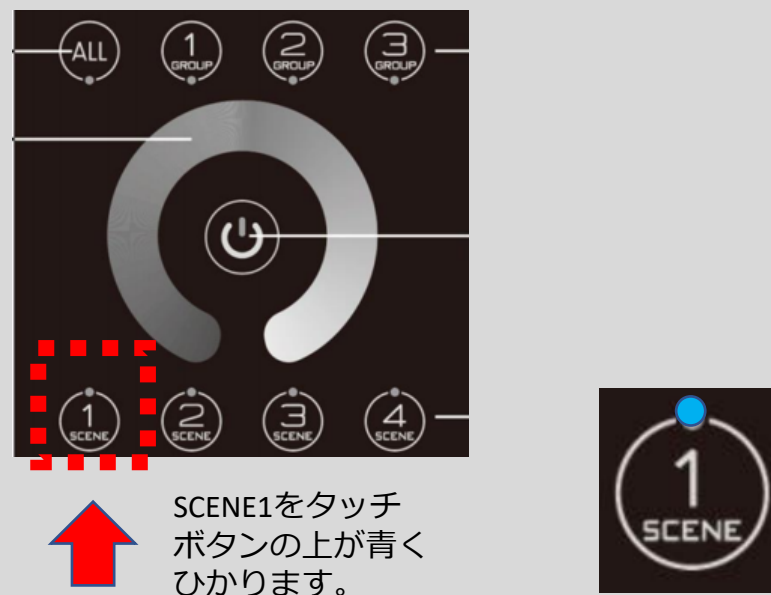
4. この後の講義でDALIのコンフィグレーション（設定）をすることで、以下の操作ができるようになります。

例) グループ1の器具でシーン1を呼び出す

(1) 操作する照明を選ぶ



(2) 明るさを選ぶ



今回は以上です

次回は

「動かない場合のチェック方法」

情報交換用の掲示板をご利用ください

DALI初心者学習キットの掲示板もあります

(ユーザー登録が必要です)

Digital-Light.jp
照明制御フォーラム

Digital-Light掲示板(旧takibiwebドットコム)
DALI,KNX,DMXやメーカー独自方式など照明制御についての情報交換をしましょう

キーワード検索...

≡ クイックリンク このサイトについて FAQ

ユーザー登録 ログイン

🏠 ホーム < 掲示板トップ

現在時刻 - 2020年10月23日(金) 10:31

照明制御システムやプロトコルについて情報交換を行うためのフォーラムです		トピック	記事	最新記事
DALI 照明制御の国際規格DALI(Digital Addressable Lighting Interface)についてのフォーラムです。	2	3	Re: DALIが動かない by nakahata 2020年10月18日(日) 11:27	
KNX IEC 14543 として国際基準になっているヨーロッパ生まれの設備制御KNXについてのフォーラムです。	2	2	トラブル・エラーについて by nakahata 2020年10月20日(火) 19:29	
DMX もともとは舞台照明で利用されておりましたが、近年は建築や店舗などでも演出照明として使われているDMXについてのフォーラムです。	0	0	投稿記事なし	
EnOcean EnOceanについての情報交換を行うフォーラムです。	0	0	投稿記事なし	
ECHONET Lite ECHONET Liteについての情報交換をおこなうフォーラムです。	0	0	投稿記事なし	
総合・雑談・情報共有 どこに書いてよいかわからない場合はこちらにどうぞ	1	2	Re: 外部記事やニュース by nakahata 2020年10月20日(火) 18:35	

<https://www.bb-digitallight.com/>

ご質問・ご相談などありましたら 気軽に連絡ください



スマートライト株式会社 中畑隆拓

<https://smartlight.jp>

mail : info@smartlight.jp

TEL: 080-3448-8740 FAX: 03-5738-7904